

В Личном кабинете можно:

Просматривать информацию по договорам страхования, где вы являетесь Страхователем

Получать информацию по зачисленным взносам, ближайшему платежу

Оплачивать договор, с возможностью подключить и отключить автоплатеж

Смотреть динамику стоимости активов по инвестиционным договорам страхования

Уведомлять страховую компанию о наступлении страхового случая

Использовать сервис оформления социального налогового вычета

Актуализировать контактные данные (е-mail, телефон, персональные данные)

Подавать заявления

Как зайти в Личный кабинет?

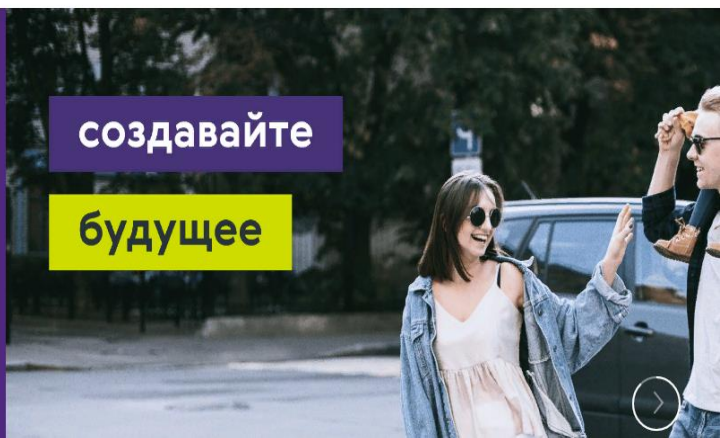
- 1) по ссылке lk.renlife.ru
- 2) через главную страницу renlife.ru

Создайте благополучное
будущее для себя и своих
близких

Страхование жизни и здоровья

Создать


создавайте
будущее



Первая авторизация

Для первого входа нажмите на кнопку
Создать аккаунт

Введите: Серию и номер паспорта
Страхователя, дату выдачи паспорта

Ренессанс. 

жизнь

Номер телефона

+7() - - -

Пароль

☐

Запомнить


[Забыли пароль?](#)

Войти


Новый пользователь?

Создать аккаунт

или



Войти через Госуслуги

Ренессанс. 

жизнь

Активация аккаунта

Тип документа

Паспорт РФ

▼

Серия и номер паспорта

- - - -

10 цифр без пробела

Дата выдачи паспорта

- - - -

Дата по формату ДД.ММ.ГГГГ

Назад

Далее

Установка логина и пароля

Выберите из выпадающего списка актуальный номер телефона, который в дальнейшем станет логином к вашему Личному кабинету


Нажмите **Далее**

Если вашего актуального номера нет в списке – обратитесь на горячую линию компании по тел. 8 (800) 333-2-981 или составьте обращение на сайте renlife.ru через форму «Напишите нам» (ссылка в нижней части каждой страницы сайта)

На выбранный телефон поступит СМС-сообщение.

Нужно ввести 4-значный код из СМС и установить пароль для Личного кабинета: не менее 8 символов, минимум одну большую букву, минимум одну маленькую, одну цифру и два спец. символа (например: !№#%)

Далее нажмите на **Сохранить пароль**



Подтвердите номер телефона

Номер телефона

+7(***) ***-*0-53

НазадДалее

Не нашли актуальный номер?
Обратитесь в службу поддержки
для восстановления доступа

client@renlife.com

[8 \(495\) 981-2-981](tel:88003332981)

Введите код из СМС (4 цифры)

Новый пароль

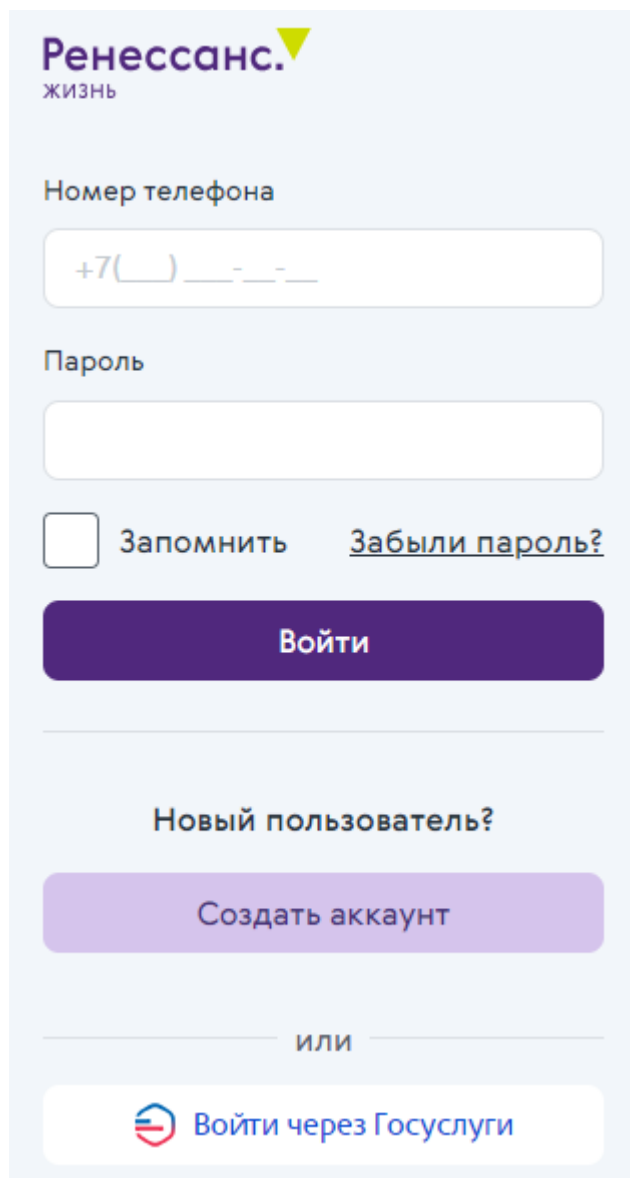
Повторите пароль


Сохранить пароль

Запросить код

Восстановление пароля

Если вы забыли ранее установленный пароль, воспользуйтесь ссылкой **Забыли пароль** на странице входа в Личный кабинет. В открывшейся форме укажите номер телефона, который вы ранее выбрали в качестве основного в Личном кабинете, и нажмите **Отправить код**



Ренессанс. 
ЖИЗНЬ

Номер телефона

+7() - - -

Пароль


☐ Запомнить [Забыли пароль?](#)

Войти

Новый пользователь?

Создать аккаунт

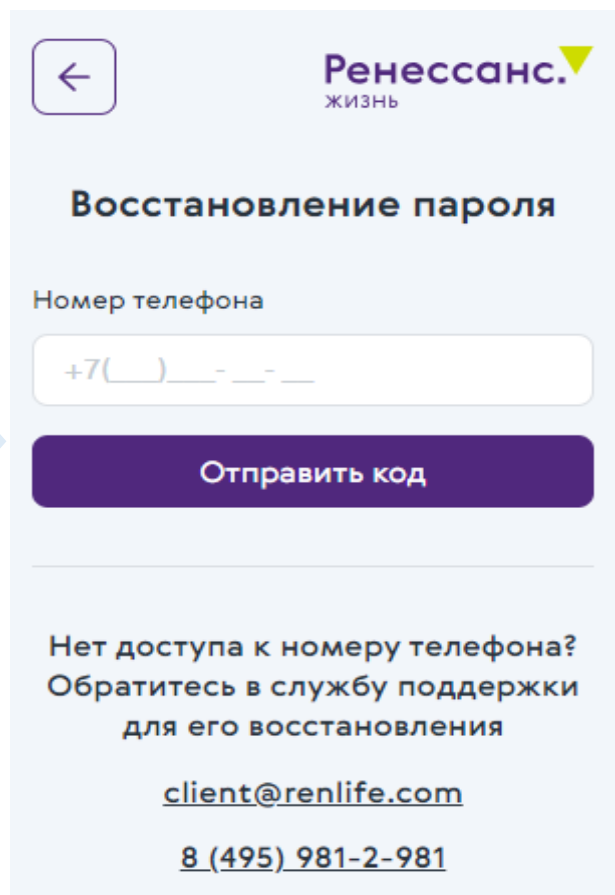
или



 **Войти через Госуслуги**

На выбранный телефон поступит СМС-сообщение.

Нужно ввести 4-значный код из СМС и установить пароль для Личного кабинета: не менее 8 символов, минимум одну большую букву, минимум одну маленькую, одну цифру и два спец. символа (например: !№#%)

Далее нажмите на **Сохранить пароль**



 Ренессанс. 
ЖИЗНЬ

Восстановление пароля

Номер телефона

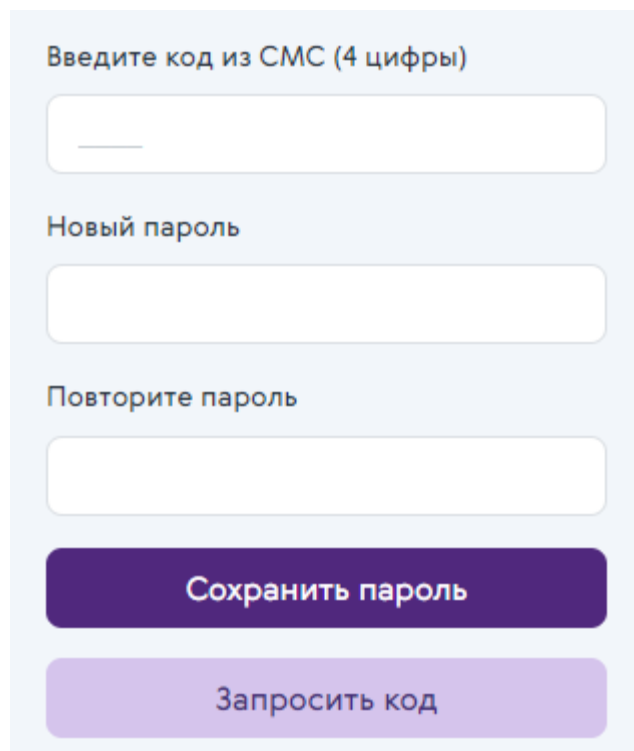
+7() - - -

Отправить код

Нет доступа к номеру телефона?
Обратитесь в службу поддержки
для его восстановления

client@renlife.com

[8 \(495\) 981-2-981](tel:84959812981)



Введите код из СМС (4 цифры)

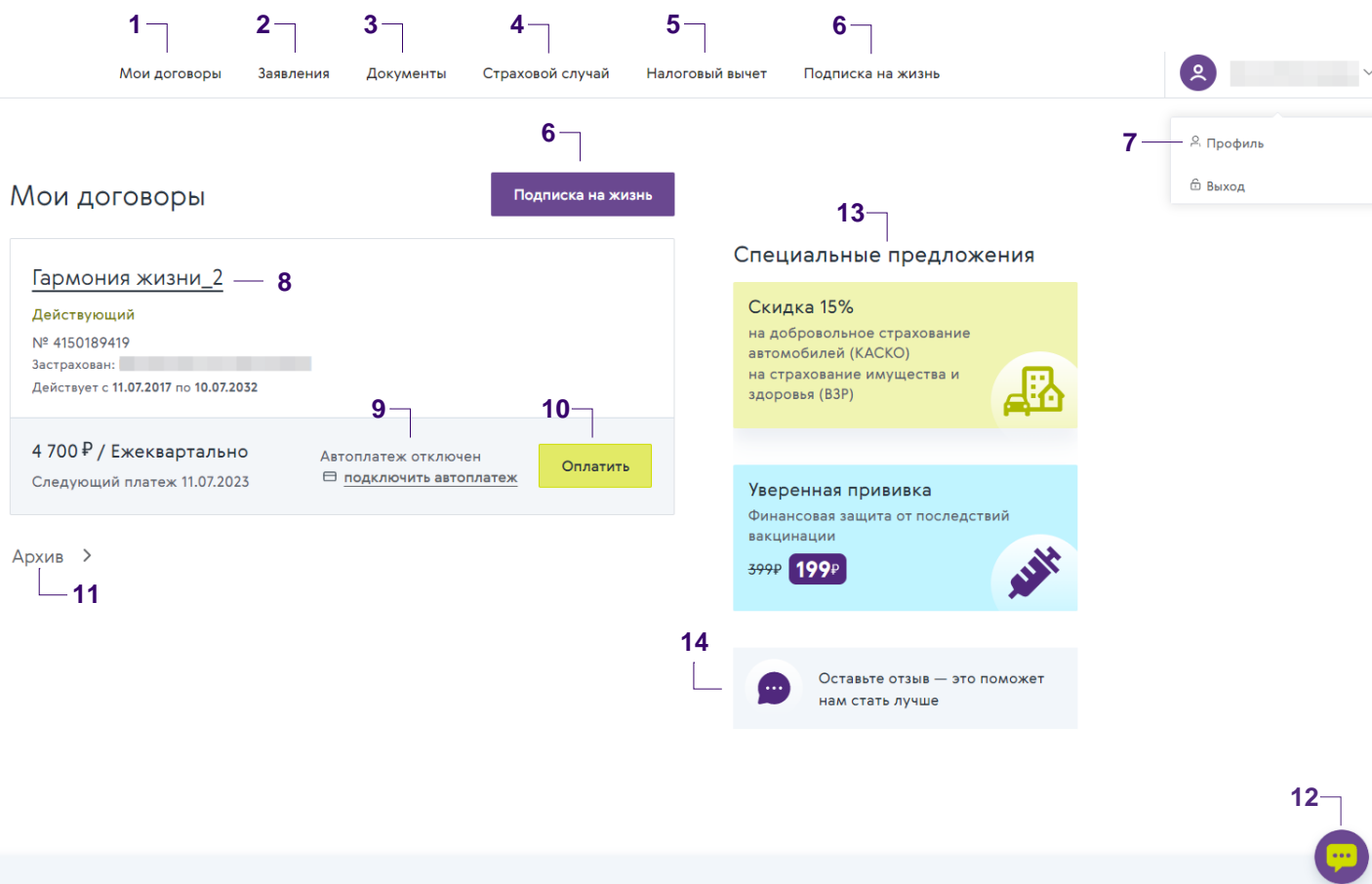
Новый пароль

Повторите пароль

Сохранить пароль

Запросить код

Личный кабинет: разделы и функционал



- 1. Мои договоры** – список всех договоров Страхователя (в т.ч. завершенных и прекращенных) и краткая информация по каждому из них
- 2. Заявления** – форма подачи заявлений, обращений в клиентскую службу и отслеживание статусов по ним
- 3. Документы** – скачивание документов, запрошенных у компании
- 4. Страховой случай** – пошаговая инструкция, как действовать при страховом случае
- 5. Налоговый вычет** – пошаговая инструкция и ссылки на документы для предоставления в ИФНС
- 6. Подписка на жизнь** – оформление договоров страхования по доступным ценам
- 7. Профиль** – персональные и контактные данные Страхователя
- 8. Договор страхования** – подробная информация по договору (нажать на название)
- 9. Автоплатеж** – подключить или отключить
- 10. Оплатить** – произвести оплату договора любым удобным для вас способом
- 11. Архив** – завершенные и прекращенные договоры страхования
- 12. Чат** для консультации по договору страхования
- 13. Специальные предложения** – акции на страховые продукты
- 14. Оставить отзыв** – поделиться своим мнением о компании